

Deutschlandsemesterticket

Studierende der BHT können mit dem Deutschlandsemesterticket den öffentlichen Nahverkehr im gesamten Land nutzen. Details finden sich auf der Seite des [BHT AStA](#).

Die folgenden Personengruppen haben **keinen** Anspruch auf das Deutschlandsemesterticket:

- Studierende am Fernstudieninstitut (FSI) der BHT
- Personen im Online-Studium an der BHT
- Nebenhöher*innen an der BHT
- Gaststudierende der BHT

Die Identifikation als studierende Person erfolgt über den [Campus Account](#).

Schritt 1

Überprüfen Sie ihren aktuellen Status in [Polli / HisInOne](#) und stellen Sie sicher, dass die Einschreibung in Ihren Studiengang vollständig ist.

The screenshot shows the BHT (Berliner Hochschule für Technik) Studienservice portal. At the top, there is a navigation bar with the BHT logo and a search bar labeled 'Menü durchsuchen'. Below the navigation bar, a breadcrumb trail indicates the user's location: 'Sie sind hier: Startseite > Mein Studium > Studienservice'. The main heading is 'Studienservice'. A dark banner at the top of the content area states 'Eingeschrieben für Sommersemester 2024'. Below this, a section titled 'Personendaten: Testnutzer Rideticketing >' is visible. At the bottom, there is a row of navigation buttons: 'Meine Studiengänge' (highlighted), 'Dokumente', 'Kontaktdaten', 'Zahlungen', 'Mandate', and 'Bescheide / Bescheinigungen' (with a document icon). The text 'Studiengänge' is displayed below the buttons.

Schritt 2

Rufen Sie die Seite <https://asta.studis-bht.de/deutschlandsemesterticket> auf. Es erscheint die folgende Seite zur Anmeldung:

Web Anmeldedienst

https://login.beuth-hochschule.de/idp/profile/SAML2/POST/SSO?exec...

BHT Berliner Hochschule für Technik

Anmelden bei RIDE Ticketing

Benutzername
rideticketing2024

Passwort
.....

☐ Anmeldung nicht speichern


☒ Die zu übermittelnden Informationen anzeigen, damit ich die Weitergabe gegebenenfalls ablehnen kann.

Anmelden

Passwort vergessen?

Hilfe benötigt?

Informationen zum Dienst

 **RIDE**

RIDE Ticketing ist eine Software zur Bereitstellung des Deutschlandticket-Upgrades für Studierende.

Kontakt:

RIDE Ticketing Support

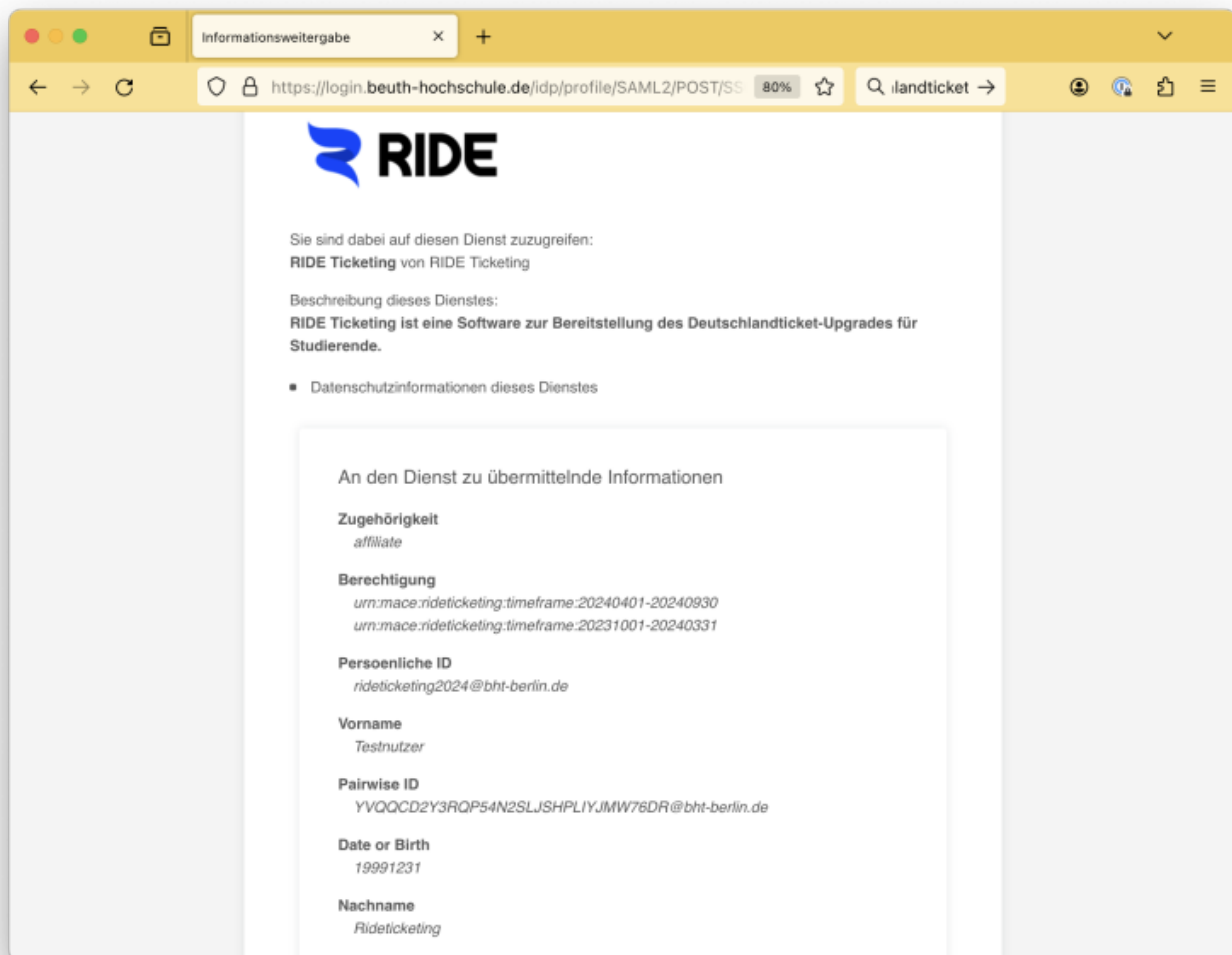
Melden Sie sich mit Ihrem [Campus Account](#) an. **Wählen Sie die zweite Option aus, um die für das Deutschlandticket übermittelten Daten zu prüfen.** Dies ist wichtig, damit bei Problemen der richtige Ansprechpartner identifiziert werden kann. Klicken Sie auf „Anmeldung“, um den Login durchzuführen.

Nutzen Sie zur Anmeldung nur Ihren Campus-Account und NICHT Ihre E-Mail-Adresse. **Achten Sie auf die richtige Schreibweise, beachten Sie die Kleinschreibung der Buchstaben: s12345 oder abcd1234 !**

Sollte die Anmeldung mit dem [Campus Account](#) nicht funktionieren, dann überprüfen Sie die gleichen Zugangsdaten bitte im [Selfservice Portal](#), und kontaktieren Sie ggf. den HRZ Support.

Schritt 3

Nach dem Absenden erscheint bei erfolgreicher Eingabe von Nutzernamen und Passwort der folgende Bildschirm:



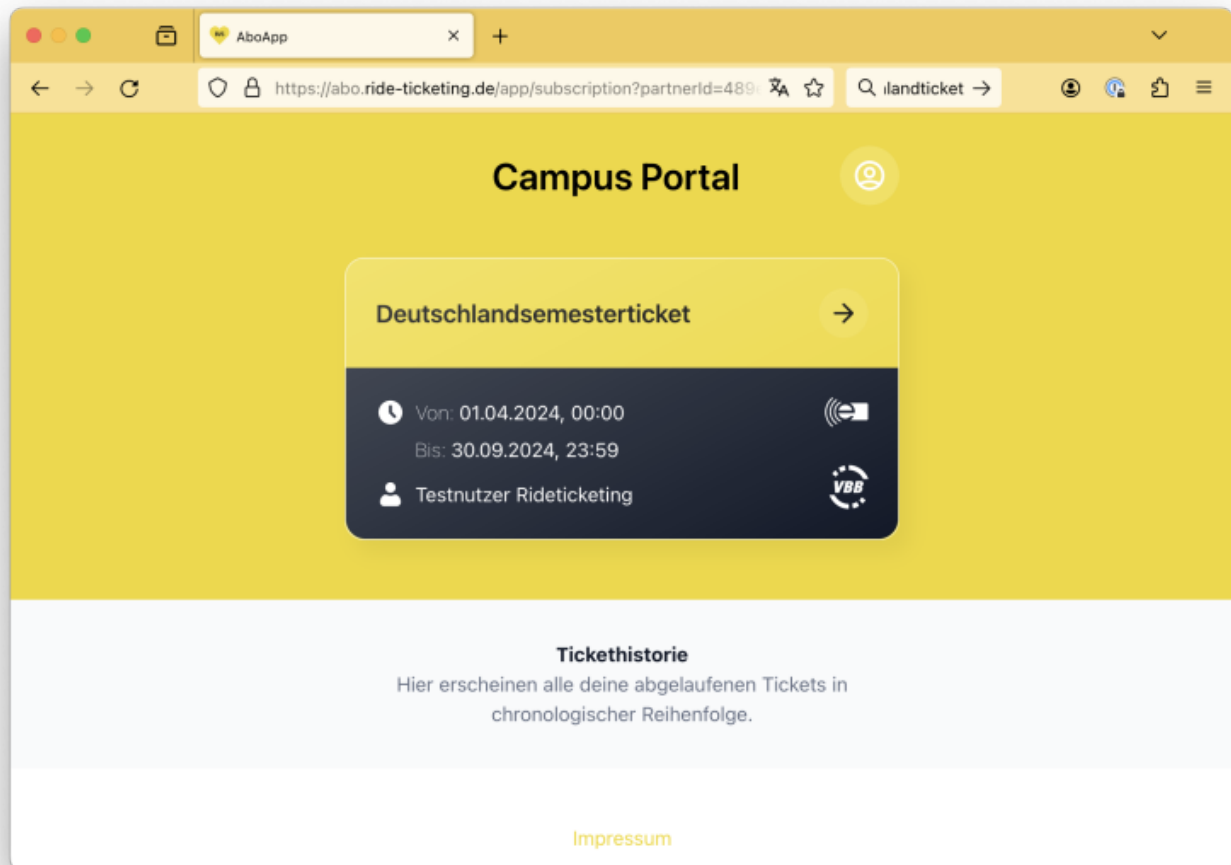
Prüfen Sie hier die folgenden Details:

- Existieren im Abschnitt „Berechtigung“ eine oder mehrere Zeilen, welche den Text „urn:mace:rideticketing:timeframe:“ enthalten?
 - Ja: Weiter zur nächsten Frage.
 - Nein: Kontaktieren Sie die Studienverwaltung, um ihren Immatrikulationsstatus überprüfen zu lassen. Falls dieser korrekt ist, dann kontaktieren Sie bitte den HRZ Support, da ein Datenfehler vorliegt.
- Existiert im Abschnitt „Date of Birth“ eine Zeile, welche ihren Geburtstag enthält?
 - Ja: Weiter zum nächsten Schritt.
 - Nein: Kontaktieren Sie die Studienverwaltung, um ihr hinterlegtes Geburtsdatum prüfen zu lassen. Falls dieses korrekt ist, dann kontaktieren Sie bitte den HRZ Support, da ein Datenfehler vorliegt.

Klicken Sie nun auf „Akzeptieren“, um den Vorgang fortzusetzen.

Schritt 4

Vervollständigen sie auf der Seite von RIDE Ticketing ihre persönlichen Daten. Im Anschluss sollte das Ticket auf der Webseite angezeigt werden.



Bei Problemen in diesem Schritt kontaktieren Sie bitte ausschliesslich den [RIDE Support](#). Nach Abschluss von Schritt 2 sind die Systeme der BHT nicht mehr am Kaufprozess beteiligt, womit HRZ und Studienverwaltung ihnen hier nicht mehr helfen können.

From:
<https://doku.bht-berlin.de/> - IT Dokumentationen

Permanent link:
<https://doku.bht-berlin.de/zugang/deutschlandsemesterticket>

Last update: **2024/04/17 06:11**

